

## 傾斜地用シザースリフト



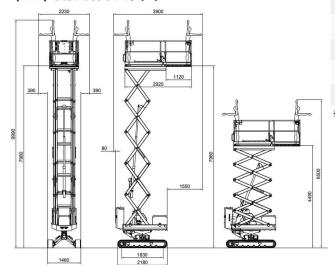
## BIBI 1090 デュアル/バッテリー

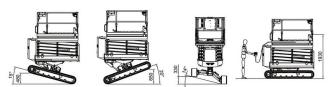






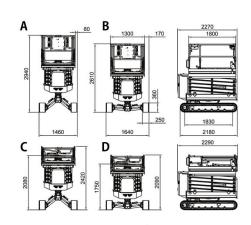
(mm) BIBI 1090 バッテリー





メーカー		ALMAC	
呼称	ビビ1090デュアル	ビビ1090バッテリー	
型式	BIBI 1090-BL BI-ENERGY	BIBI 1090-BL ELC	
最大作業床高(m)	7.98		
最大積載荷重(kg)	300(2人乗り)		
動力	クボタディーゼル/リチウムバッテリー(選択可)	クリスタルバッテリー	
車両総重量(kg)	2920	3100	
寸法(mm)			
全長	2270		
全幅	A高:1460/B低:1640		
全高	A高:2940/B低:2610		
最小通り抜け高さ	C高:2420/D低:2090		
プラットフォーム長	さ 1800		
プラットフォーム幅	1300		
拡張デッキ長さ	1120		
許容路面傾斜角度(°)			
前方傾斜	20		
後方傾斜	15		
左右傾斜	±14		
登坂能力前後(°)	25		
登坂能力左右(°)	21		
最高走行速度(km/h) クボタディーゼル2.20/リチウムパッテリー1.80 1.80		80 <b>1.80</b>	
燃料	軽油	_	
タンク容量(ℓ)	10	<del></del>	
走行形式	ノーマーキングゴムクローラー(グレー)		
資格	特別教育		

※寸法に余裕のない場合は、個体差があるため事前にお問い合わせください。



輸送時はB・C・Dいずれかの状態にする。